Rapport Annuel

sur le prix et la qualité du service des

Déchets

Année 2023

Haut-Pays du Montreuillois
Communauté de Communes

INDICATEURS TECHNIQUES

Depuis le 1er janvier 2017, le territoire de la Communauté de communes du Haut-Pays du Montreuillois compte 16 543 habitants répartis sur 49 communes. La Communauté de communes assure la compétence « collecte et traitement » des déchets ménagers et assimilés.

16 543
habitants

49
communes

420, 70
km2 de superficie

LES COMMUNES : Aix-en-Ergny - Alette - Ambricourt – Avesnes – Avondance – Bécourt – Beussent – Bezinghem – Bimont – Bourthes - Campagne-lès-Boulonnais – Canlers – Clenleu - Coupelle-Neuve - Coupelle-Vieille – Crépy – Créquy – Embry - Enquin-sur-Baillons – Ergny – Fressin – Fruges – Herly – Hézecques - Hucqueliers - Humbert – Lebiez – Lugy – Maninghem - Matringhem - Mencas – Parenty – Planques – Preures – Quilen – Radinghem - Rimboval – Royon – Ruisseauville – Rumilly - Sains-lès-Fressin - Saint-Michel-sous-Bois – Senlis – Torcy – Verchin – Verchocq – Vincly - Wicquinghem - Zoteux

Les missions du service « Déchets »

Collecte des ordures ménagères en porte à porte

Collecte des déchets recyclables en porte à porte

Collecte du verre en apport volontaire

Collecte des textiles, linges et chaussures en apport volontaire

Mise à disposition de **2 déchetteries**

Mise à disposition de **9 plateformes** de déchets verts

Mise à disposition de composteurs individuels et/ou collectifs

Equipement en moyens de pré collecte (*conteneurs à déchets)* et maintenance (réparations)

Suivi post exploitation des anciennes décharges d'ordures ménagères

Prévention et sensibilisation / Programme local de prévention des déchets / Rapport annuel…..

Organisation de la compétence « Déchets »

« la collecte »

Compétence exercée par la Communauté de communes (CCHPM). Celle-ci comprend :

- La prévention et la sensibilisation
- La collecte en porte à porte et en apport volontaire
- La gestion des déchetteries et plateformes de déchets

« le traitement »

Compétence transférée au SMTT de Beaurainville qui exerce les compétences liées au traitement des déchets ménagers et assimilés (ordures ménagères, déchets recyclables issus de la collecte sélective, déchets des déchetteries..)

Les usagers du service « Déchets »

HABITANTS

COMMUNES

ENTREPRISES

Collecte et traitement des ordures ménagères

Collecte en porte à porte (ou en points de regroupement) / Collecte en régie directe

Collecte par bacs roulants à couvercle gris

Collecte 1 fois / semaine pour toutes les communes

Collecte par camions bennes bi-compartimentée(s)

Traitement par enfouissement en décharge – IKOS Bimont (62)

Incinération – FLAMOVAL Arques

Tonnages collectés en 2023 =

3584, 80 Tonnes

Soit ≈ 216,69 kg / habitant / an

(Moyenne nationale = 201 kg / hbt / an Source ADEME 2017 en milieu rural)

Evolution des tonnages par rapport à l'année N-1 =

- 232,84 tonnes

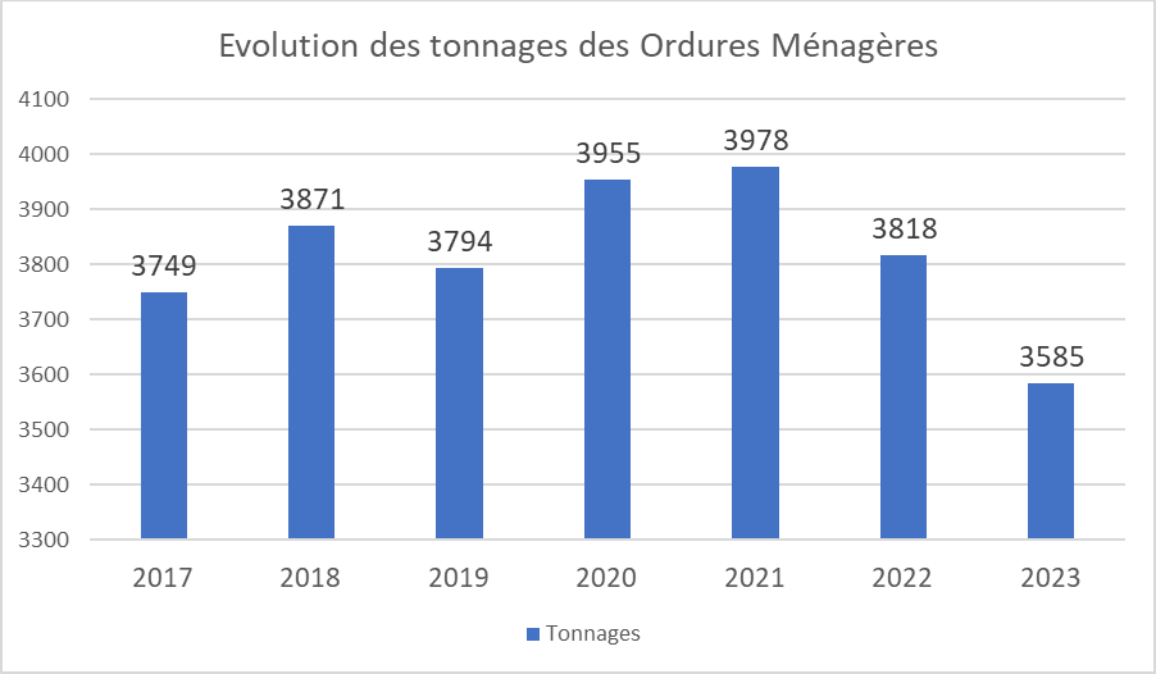

Collecte et tri des déchets recyclables

Collecte en porte à porte (ou en points de regroupement) / Collecte en régie directe

Collecte par bacs roulants à couvercle jaune

Collecte 1 fois / semaine pour toutes les communes

Collecte par camions bennes bi-compartimentée(s)

Tri au Centre de tri de Beaurainville (62)

SEVADEC - Calais

Tonnages collectés en 2023 =

806,52 Tonnes*

Soit 48, 75 kg / habitant / an

(Moyenne nationale = 48, 50 kg / hbt / an Source ADEME 2017 en milieu rural)

Evolution des tonnages par rapport à l'année N-1 =

+90,52 tonnes

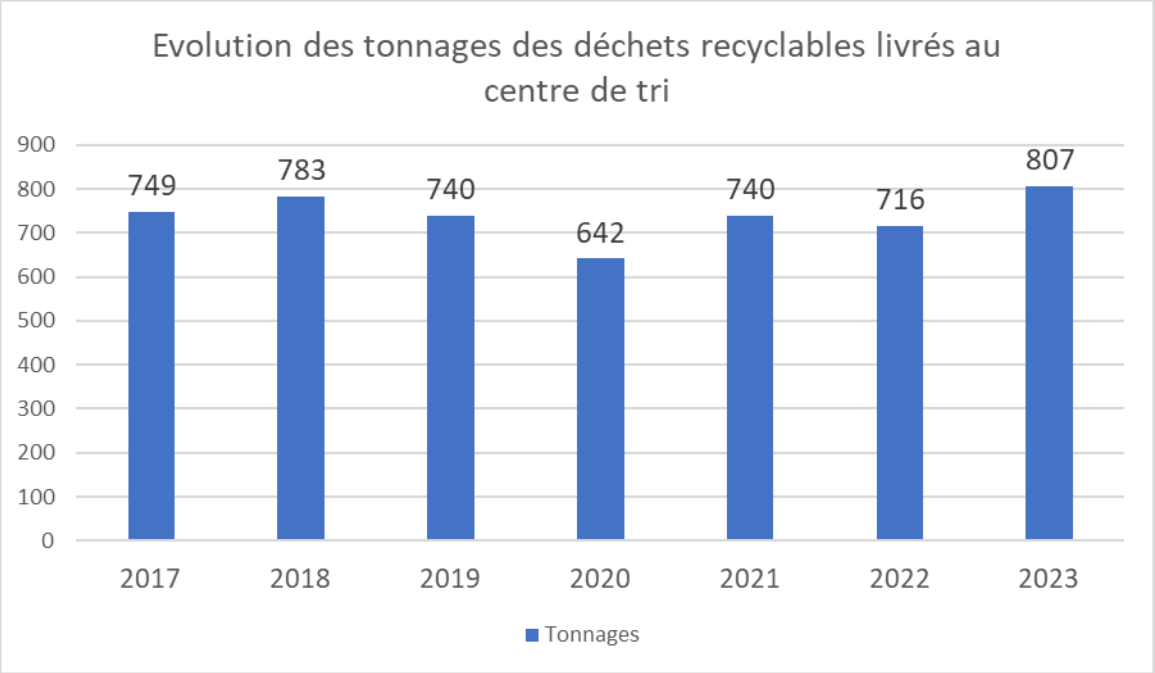

Répartition des déchets recyclables matériau par matériau

Emballages en ACIER et ALUMINIUM

≈ 5,48 %

Recycleur : Arcelor Mittal et Regeal Affimet

PAPIERS

≈ 22,65 %

Recycleur : revendu par le SMTT

Briques alimentaires

≈ 5, 1 %

Recycleur : REVIPAC

Emballages PLASTIQUES

≈ 13 %

Recycleur : VALORPLAST

Cartons

≈ 36,68 %

Recycleur : REVIPAC

REFUS DE TRI

≈ 17, 09 %

Enfouissement en décharge

Collecte, transport et recyclage du verre

Collecte en apport volontaire

Collecte effectuée par un prestataire privé : Sté MINERIS

Collecte en moyenne 1 fois / mois ou selon taux de remplissage

Usine de recyclage : OI Manufacturing de Wingles

Tonnages collectés en 2023 =

730, 72 Tonnes

Soit 44,17 kg / habitant / an

(Moyenne nationale = 30 kg / hbt / an Source ADEME 2017 en milieu rural)

Evolution des tonnages par rapport à l'année N-1 =

-89 tonnes

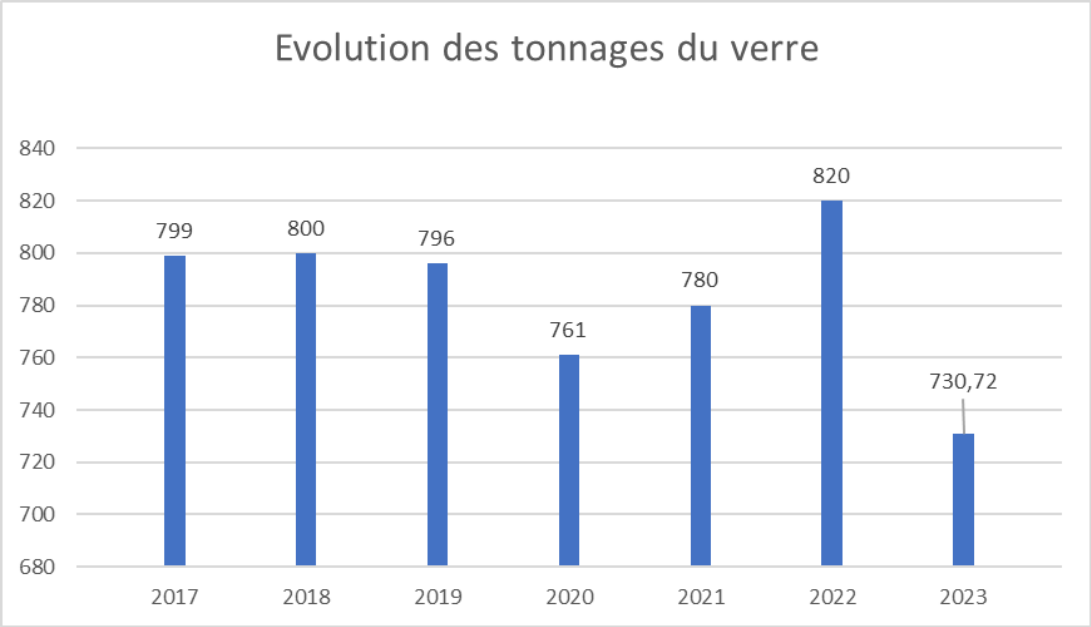

Calendrier et organisation de la collecte des déchets ménagers

13 circuits de collecte / semaine



Jour	Nombre de circuit	Communes	Nombre de logements
Lundi	2	Bécourt (109) – Bourthes (351) – Zoteux (231)	691
		Hézecques (60) – Lugy (69) – Matringhem (108) – Mencas (41) – Radinghem (111) – Senlis (77) –Vincly (71)	537
Mardi	3	Beussent (261) – Bezinghem (156) – Parenty (234)	651
		Fruges (secteur 1)	602
		Fruges (secteur 2)	602
Mercredi	3	Enquin sur Baillons (134) – Hucqueliers (252) – Preures (289)	675
		Aix en Ergny (133) – Campagne les B (255) – Ergny (103) – Wicquinghem (113)	604
		Créquy (257) – Fressin (289) – Sains Les Fressin (76)	622
Jeudi	3	Alette (165) – Bimont (47) – Clenleu (95) – Humbert (112) – Maninghem au Mont (67) – Quilen (31) – Saint Michel Sous Bois (61)	578
		Embry (153) – Lebiez (140) – Rimboval (83) – Royon (69) – Torcy (97)	542
		Coupelle Neuve (76) - Coupelle Vieille (255) – **Fruges (commerces et entreprises)**	331 + entreprises
Vendredi	2	Avesnes (22) – Herly (173) – Rumilly (122) – Verchocq (330)	647
		Ambricourt (59) – Avondance (19) – Canlers (83) – Crépy (78) – Planques (51) – Ruisseauville (94) – Verchin (123)	507

Déchetteries et plateformes de déchets verts

La Communauté de communes dispose de **2 déchetteries** et de **9 plateformes de déchets verts** sur son territoire.

Exploitation et mode de gestion : **en régie directe**

Déchetterie de FRUGES

ICPE soumise à déclaration avec contrôle périodique

Déchetterie d'ERGNY

ICPE soumise à déclaration avec contrôle périodique

9 Plateformes de déchets verts

Zoteux – Alette – Preures – Radinghem – Beussent – Rimboval – Bourthes – Parenty - Lebiez

5626,87 ≈ Tonnes → ont été apportées dans les déchetteries et plateformes de déchets verts en 2023 → **+ 117,60** tonnes par rapport à 2022 → Soit **340,13 kg / habitant / an** *(Moyenne nationale = 229 kg / hbt / an Source ADEME 2017 en milieu rural)*

Déchetteries et plateformes de déchets verts

Déchets

DECHETS	TONNAGE	EVOLUTION	SITE DE TRAITEMENT OU VALORISATION
Encombrants	1 405,15 T	+331,03 T *	ASTRADEC - Beaumerie
Ferrailles	152,94 T	-4,61 T	HAUREC
Déchets verts	2427,53 T	-420 T	AgriOpale Broyage et agriculteurs
Bois	800,60 T	+33,16 T	ASTRADEC - Beaumerie
DEA (Mobilier usagé)	241,44 T	+75,22T	ECO MOBILIER
DEEE (déchets d'équipements électriques)	151,80 T	+4,66 T	ECO SYSTEMES
DDS (déchets diffus spécifiques)	32,51 T	-0,220 T	ECO DDS (15, 27 T) / CHIMIREC NOREC
Piles	1,561 T	+0,618 T	COREPILE
Gravats	336 T	+36 T	Communes et particuliers
Huiles usagées	10,26 T	-0,975 T	CHIMIREC NOREC
Lampes usagées	0,642 T	+ 0,124 T	RECYLUM
Huiles alimentaires	1,70 T	+ 0,572 T	CHIMIREC NOREC
Cartons	64,74 T	+ 3,2 T	ASTRADEC- Beaumerie

*Tonnage exceptionnel dû aux inondations de novembre et décembre 2023

Déchetteries et plateformes de déchets verts

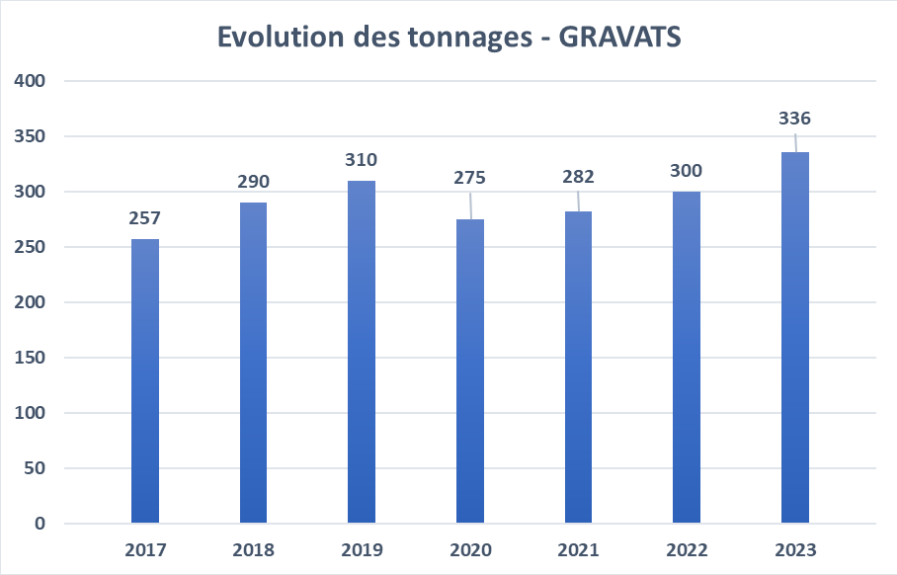

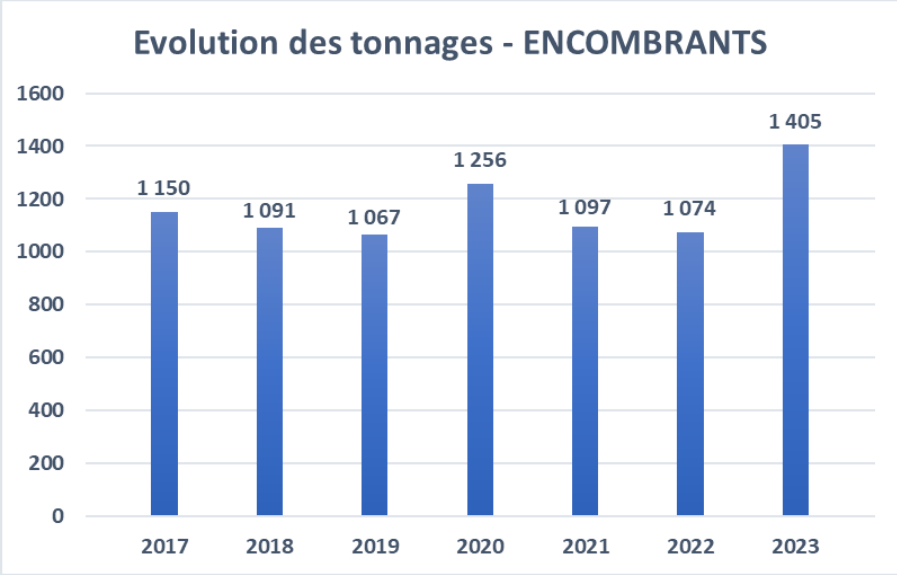

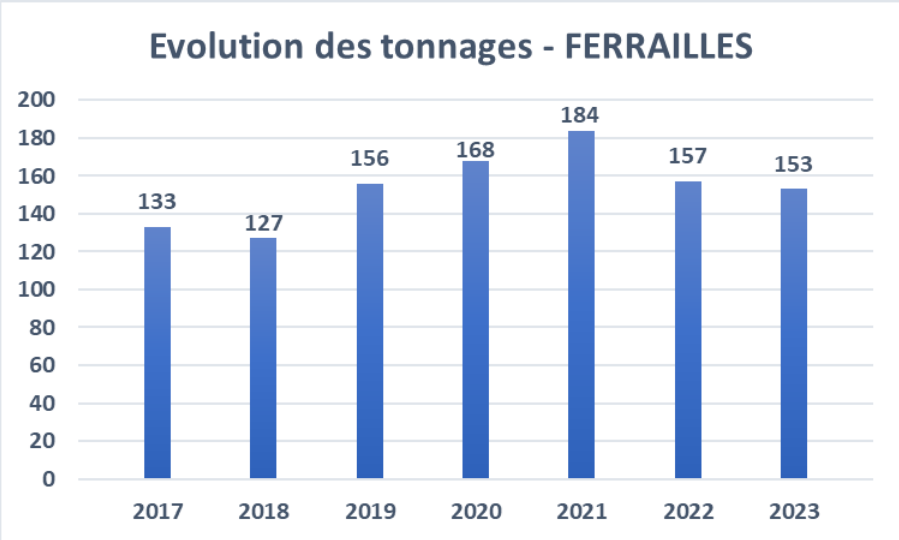

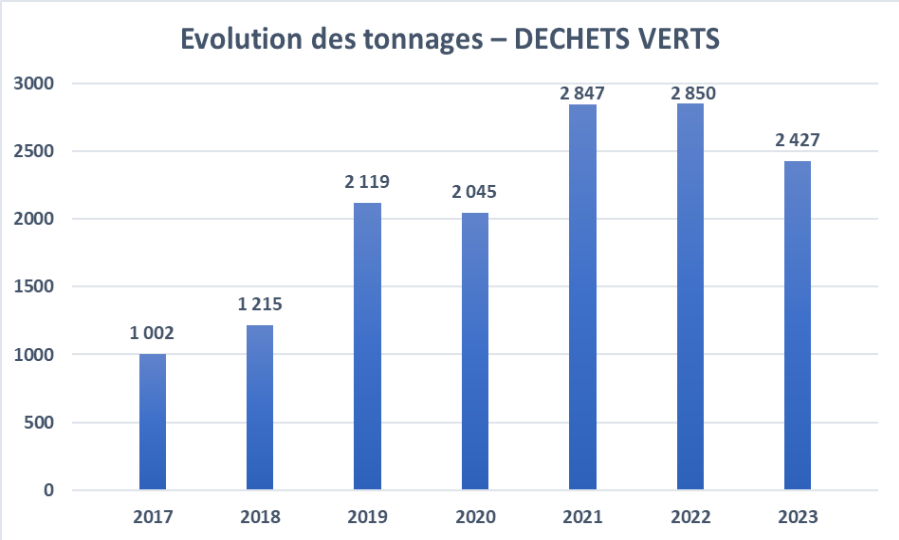

Déchetteries et plateformes de déchets verts

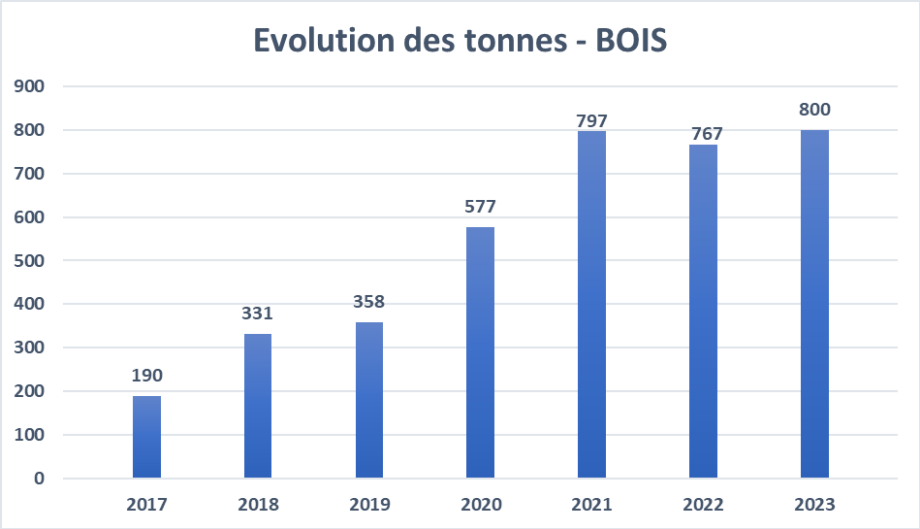

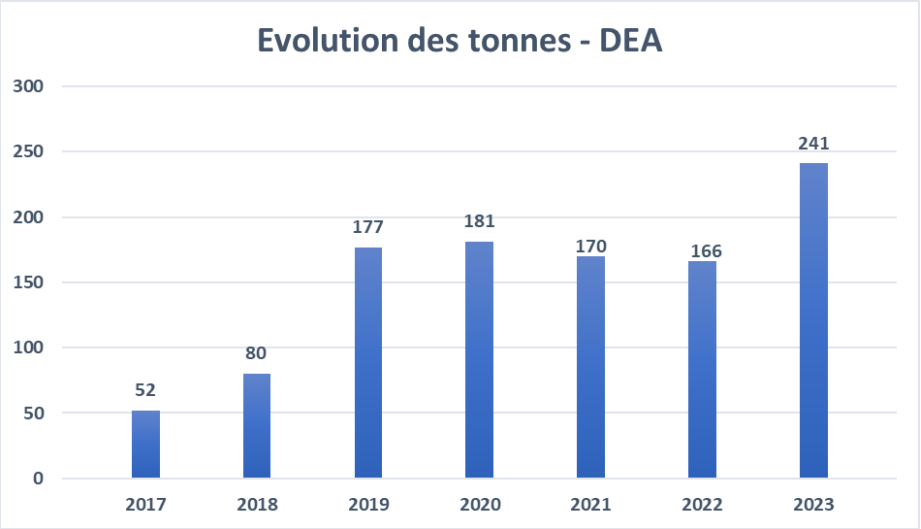

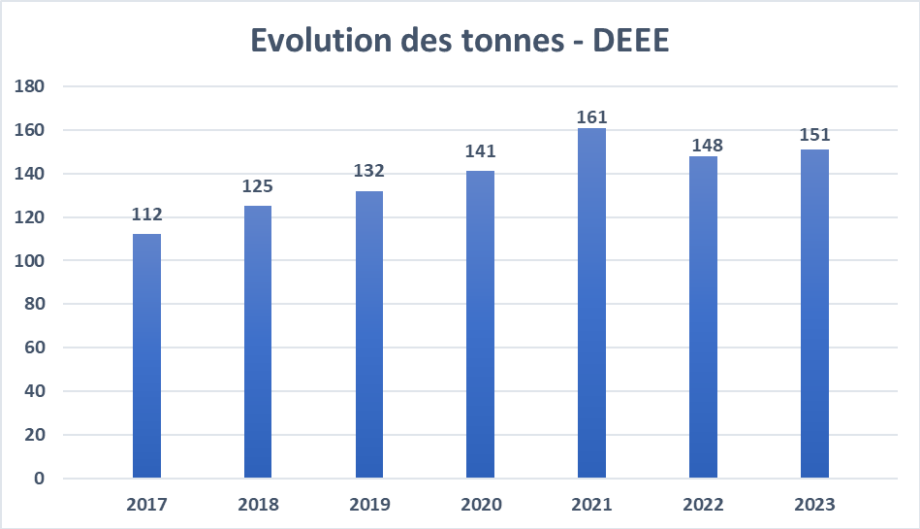

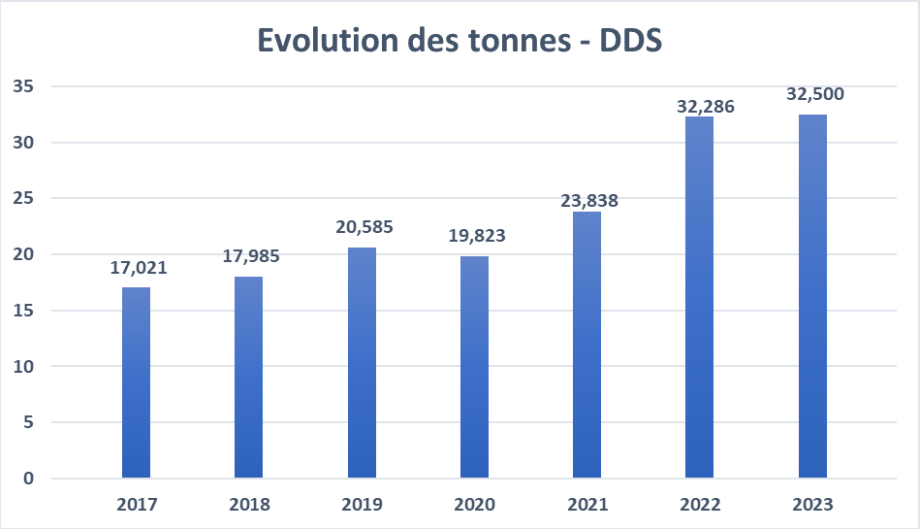

Collecte des TLC (Textiles, linge et chaussures)

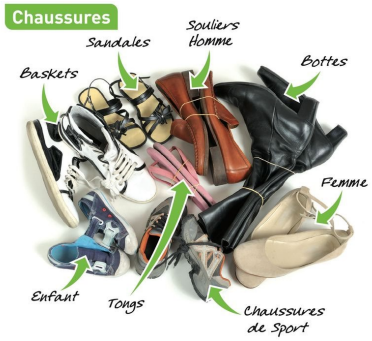

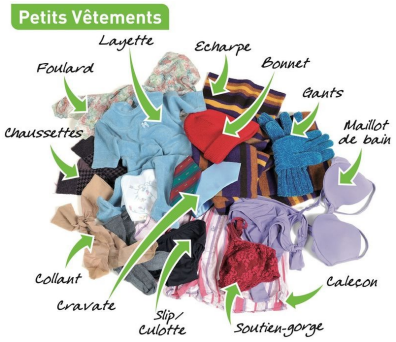

Collecte en apport volontaire

(16 conteneurs répartis sur 13 communes du territoire)

Fruges / Campagne les B / Hucqueliers / Verchocq / Preures / Créquy / Radinghem / Parenty / Herly / Ergny / Matringhem / Vincly / Avesnes

38,36 Tonnes → Collectées en 2023 → Soit 2,31 Kg / habitant / an

Bilan total

10 786, 89 Tonnes

Soit 652,05kg / habitant / an

Ordures ménagères ≈

3584, 80 Tonnes

Déchets recyclables ≈

806,52 Tonnes

Verre ≈

730,72 Tonnes



Déchetteries / plateformes déchets verts ≈

5626,87 Tonnes

TLC ≈

38, 36 Tonnes

FOCUS

Un habitant de la CCHPM produit :

Ordures ménagères = **216,69 kg / an**
+
Déchets recyclables = **48, 752kg / an**
+
Verre = **44, 17 kg / an**
+
TLC = **2, 31 kg / an**
+
Déchetteries / Plateformes déchets verts = **340, 13 kg / an**

Soit au total :

652,05 kg / an

Suivi post-exploitation – Anciennes décharges d'ordures ménagères

Ancienne décharge de ERGNY

Prélèvements et analyses des eaux souterraines

Réalisation de 2 campagnes (hautes eaux et basses eaux) de prélèvements et d'analyses des eaux de la nappe **en 2023**.

Conclusions : absence d'impact

Arrêté préfectoral du 18 juin 2020 pour l'instauration de servitudes d'utilité publique

Arrêté préfectoral du 18 juin 2020 relatif aux prescriptions complémentaire pour le suivi post exploitation

Ancienne décharge de COUPELLE VIEILLE

Une demande a été adressée à la DREAL le 14.09.2018 pour suites à donner. Le dossier est en cours d'instruction et la CCHPM en attente de réponse.

Pas de réponses à ce jour

Ancienne décharge d'ERGNY

Arrêté préfectoral du 18 juin 2020 pour l'instauration de servitudes d'utilité publique

Arrêté préfectoral du 18 juin 2020 relatif au suivi post-exploitation

Nature de la servitude : Afin de préserver la couverture finale des déchets, les fossés enherbés de collecte des eaux pluviales et les dispositifs de dégazage, toute modification de l'état du sol et du sous-sol est interdite sur le site

Durée des servitudes : la durée des servitudes couvrent la totalité de la durée de la période de suivi post-exploitation et de suivi des milieux de l'installation.

Entretien régulier du site : entretien de la couverture végétale, des fossés de collecte des eaux pluviales, des puits de dégazage passifs et des clôtures. La CCHPM doit veiller à empêcher la pousse de végétaux à tige haute dont les racines sont susceptibles de détériorer la couverture.

Suivi de la couverture : toute érosion doit faire l'objet d'une reprise de la couverture

Surveillance des eaux souterraines : 2 fois / an (en période de basses eaux et de hautes eaux)

Documents de suivi : la CCHPM doit faire parvenir tous les 6 mois la synthèse du suivi de la qualité des eaux souterraines et le **bilan des actions de surveillance et d'entretien du site**.

Fin de la période de suivi post-exploitation : en 2022, la CCHPM peut proposer au préfet de mettre fin à la période de de post exploitation (avec remise d'un rapport) ou de la prolonger.

Moyens humains et matériels

Véhicules

3 camions bennes bi-compartimentées de 26 tonnes (dont 1 mulet)

1 camion porteur de bennes « ampliroll »

Autres véhicules mutualisés avec les services techniques

- 1 camion benne utilitaire de PTAC 3,5 T
- 1 télescopique



Installations

2 déchetteries :

Ergny
Fruges

9 plateformes de déchets verts :

Zoteux
Beussent
Preures
Bourthes
Alette
Rimboval
Radinghem
Parenty
Lebiez

1 bâtiment à Fruges regroupant la déchetterie, le quai de transfert et les véhicules de collecte.

2 anciennes décharges d'OM

Matériel de pré-collecte

≈ 8000 bacs roulants à couvercle jaune

≈ 8000 bacs roulants à couvercle gris

1 100 composteurs individuels

176 colonnes à verre

Moyens humains

18, 8 agents ETP

- Chauffeurs
- Rippers
- Gardiens de déchetteries
- Autres personnels

Moyens humains et matériels

Organisation du service

18, 8 agents ETP

ADMINISTRATION GENERALE DU SERVICE

1 Chef de projet
0,30 ETP

1 assistante administrative
0,50 ETP

1 comptable
1 ETP

EXPLOITATION DU SERVICE

1 Responsable des services techniques
0,50 ETP

1 assistant
0,50 ETP

18 Agents techniques
Chauffeurs / Rippers / Gardiens de déchetteries
16 ETP

INDICATEURS FINANCIERS

Ce qu'il faut retenir du Budget

En 2023, le budget total du service déchets s'élève à :

FONCTIONNEMENT

Dépenses Fonctionnement	**2 338 865,81€**
Recettes Fonctionnement	**2 239 421,27€**

Déficit de clôture =
99 444,54€

INVESTISSEMENT

Dépenses Investissement	**40 581,01€**
Recettes Investissement	**75 936,42€**

Résultat de clôture =
35 355,41€

Section de fonctionnement – Dépenses et Recettes

DÉPENSES		RECETTES	
Chapitre	Montant	Chapitre	Montant
Charges à caractère général (SMTT…)	1 631 393,13 €	Vente de produits *(déchets recyclables)* + REOM	1 935 451,44 €
Charges de personnel	680 939,74 €	Subvention d'exploitation *(Soutiens financiers des Eco-Organismes)*	259 649,53 €
Autres charges de gestion courante	15 179,01 €	Autres produits de gestion courante	37 834,43 €
Charges financières	2 009,22 €	Produits exceptionnels	3 473,85 €
Charges exceptionnelles	16 258,71 €	Amortissements	3 012,02€
Amortissements	35 257,00 €		
SOUS TOTAL	**2 381 036,81€**		
Résultat reporté 2022	42 171,00 €		
TOTAL GÉNÉRAL	**2 338 865,81€**	**TOTAL GENERAL**	**2 239 421,27 €**

Section d'Investissement – Dépenses et Recettes

DÉPENSES		RECETTES	
Chapitre	Montant	Chapitre	Montant
Amortissement des subventions	3 012,02 €	Amortissements	35 257 €
Frais d'étude	8 745,00 €	FCTVA	40 679,42 €
Autres immobilisations	34 113,00 €		
TOTAL GÉNÉRAL	**45 870,02€**		
Résultat reporté 2022	5 289,01 €		
TOTAL GÉNÉRAL	**40 581,01€**	**TOTAL GÉNÉRAL**	**75 936,42€**

INDICATEURS FINANCIERS

Ce qu'il faut retenir du Budget

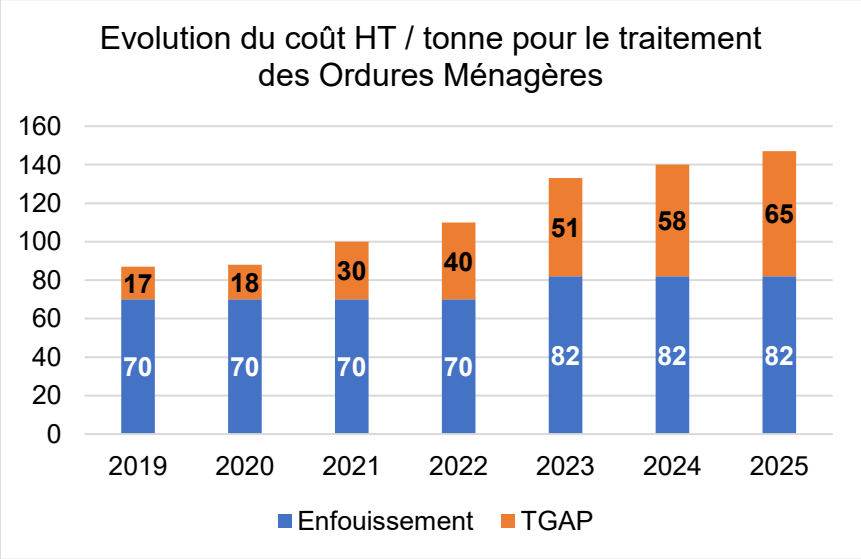

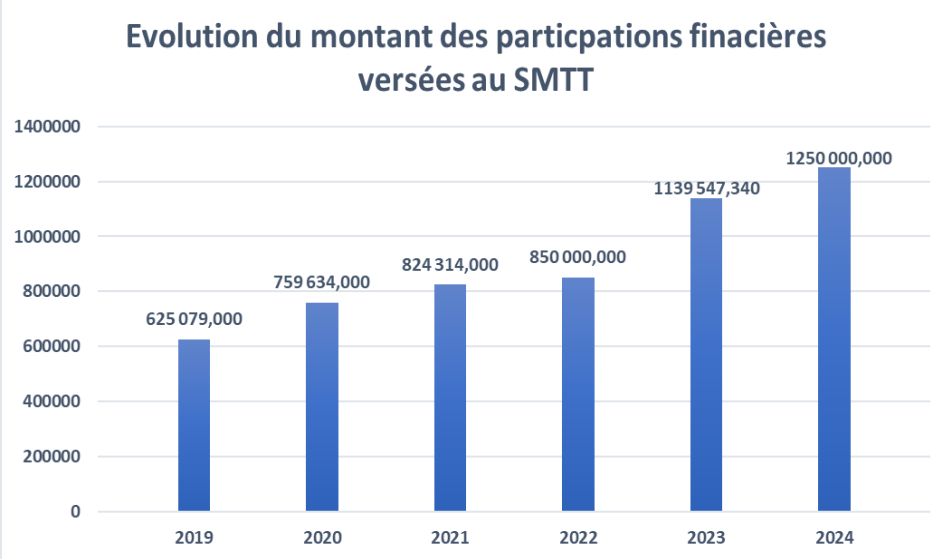

LES DIFFERENTS MARCHES

■ **Marché public pour la collecte du verre avec la Sté MINERIS -** Du 01.07.2019 au 31.05.2024

■ **Marché public pour la location longue durée de camions bennes mono-flux pour le service de collecte des déchets ménagers et assimilés en porte à porte, avec entretien et maintenance inclus.** Du 01.01.2024 au 31.12.2028

■ **Marché public à bon de commande pour la fourniture de colonnes à verre avec la Sté UTPM -** Du 01.07.2020 au 30.06.2024

■ **Avenant au Marché public pour la location et l'entretien de vêtements de travail à haute visibilité - contrat n° C1084956** Du 02.11.2023 au 31.10.2024

■ **Commande auprès de la société HYDRO Expertises pour la réalisation de deux campagnes de suivi de la qualité des eaux souterraines** au droit de l'ancienne décharge d'ordures ménagères d'Ergny, au titre de l'année 2023, pour un montant total de 3 620 € HT.

■ **Commande auprès de la Sté QUADRIA pour la fourniture de 650 conteneurs roulants** pour la collecte des déchets en porte à porte pour un montant total de 34 113 € HT.

■**Etude prospective et technique d'évolution** du réseau de déchetteries pour un montant de 9950 € HT

FAITS MARQUANTS / DECISIONS

Décisions - réalisations

Contrats avec les Eco-organismes	•Contrat pour la reprise des **lampes usagées** avec ECOSYSTEM •Contrat relatif à la prise en charge **des ABJ (articles de bricolage et de jardin)** pour la catégorie « **outillages du peintre** » avec ECO DDS •Contrat pour la reprise des **ABJ Thermiques (Articles de Bricolage et de jardin)** avec ECOLOGIC •Contrat pour la reprise des **huiles usagées** avec CYCLEVIA •Contrat pour la reprise des **DEEE (Déchets d'équipements électriques et électroniques)** avec ECOSYSTEM •Contrat pour la reprise des **Jouets** avec ECOMOBILIER / ECOMAISON •Contrat pour la reprise des **ABJ (Articles de Bricolage et de jardin)** avec ECOMOBILIER / ECOMAISON •Contrat relatif à la prise en charge des **ASL (articles de sport et de loisirs)** avec ECOLOGIC
Prévision du schéma de collecte	•Mise en place du nouveau schéma de collecte des déchets ménagers en porte à porte (prévision 1er janvier 2024)
Commission	•Commission déchets 9/10/2023 •Commission déchets 4/12/2023
Opération Hauts de France Propres	•2, 650 tonnes de déchets collectées sur le territoire de la CCHPM

Réunions de la commission déchets de la CCHPM

La commission « DECHETS » s'est réunie 2 fois en 2023 : 09 octobre 2023 & 04 décembre 2023

Communication et relations « usagers »

Lettre Info'Tri

Page Facebook

Site Internet